



# упражнений

НА КАЖДЫЙ ДЕНЬ



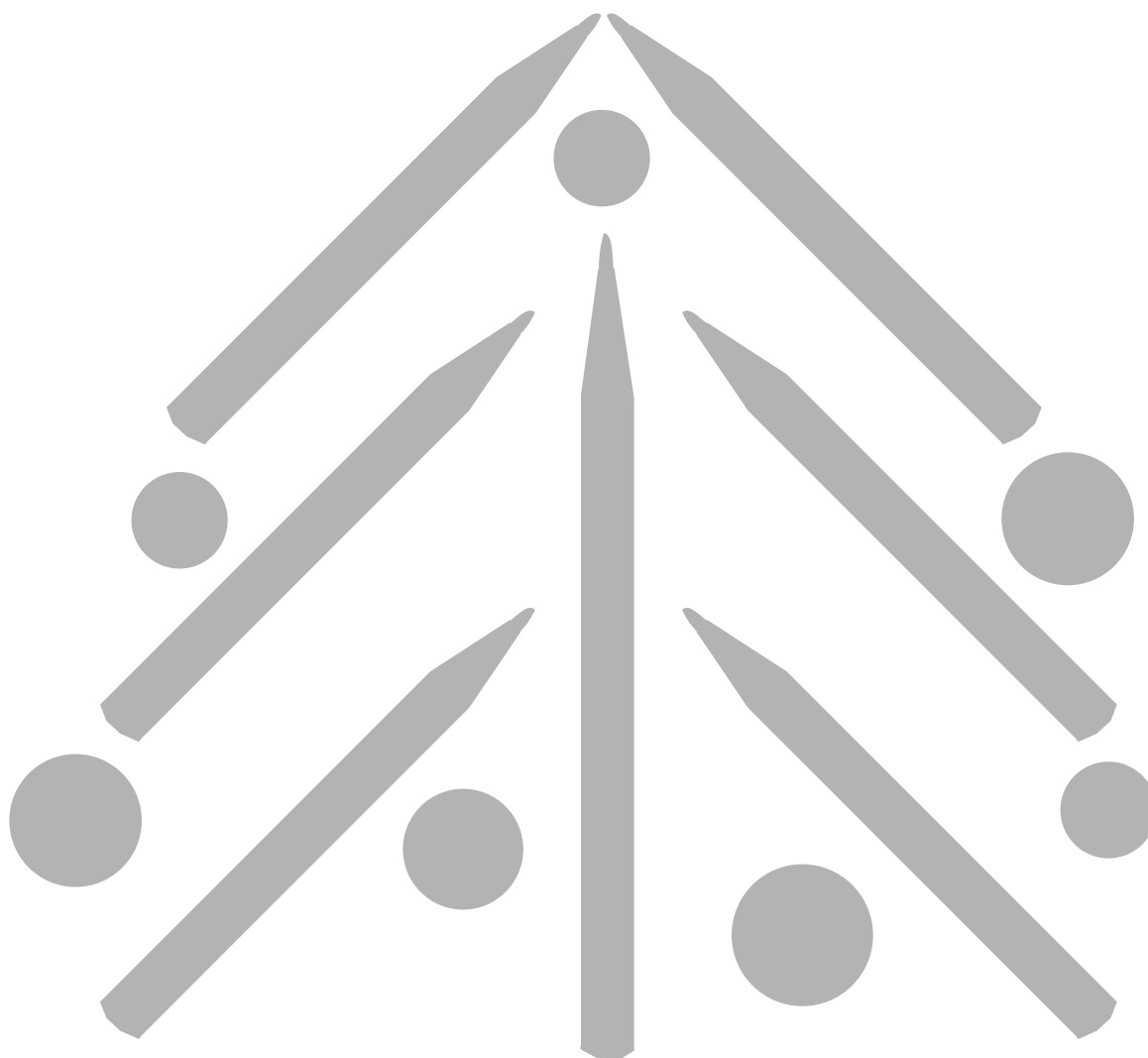
## **Уважаемые родители!**

Перед вами очень интересная книга: в ней ровно 365 упражнений, то есть по одному заданию на каждый день года. Среди них увлекательные логические задания, интересные головоломки, задачки на внимательность и картинки для раскрашивания, полезные игры и первые прописи.

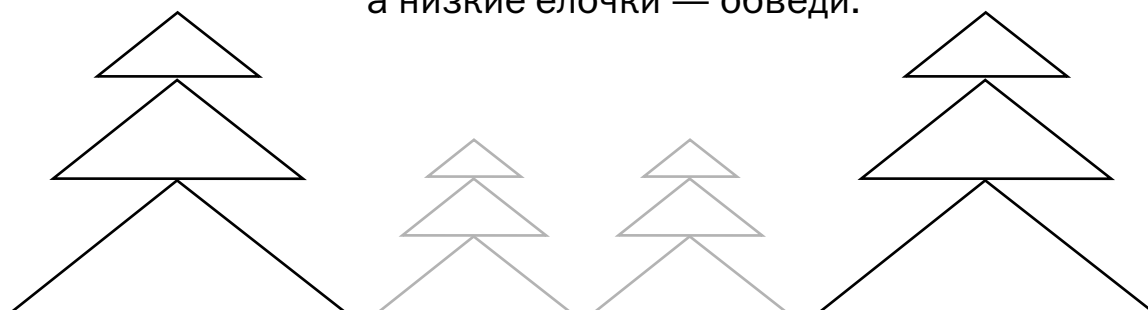
Каждый день можно выполнять всего одно задание. Хотя, конечно, можно делать и больше. Главное, чтобы вашему ребенку это было интересно! Такие занятия, напоминающие по форме увлекательную игру, помогут вам научить малыша писать, считать, рисовать, самостоятельно мыслить. Он станет более внимательным и аккуратным.

Надежным помощником в учебе станет увлекательная игра. Занимаясь день за днем, ваш ребенок очень скоро поймет: учиться совсем не скучно!

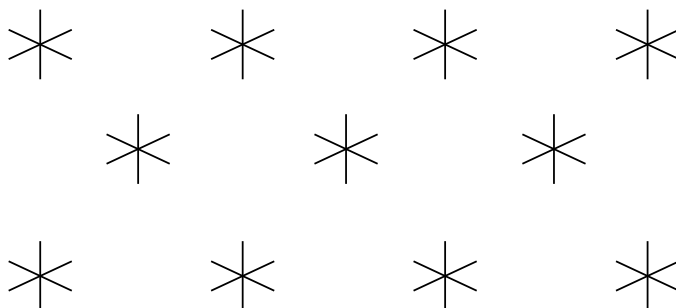
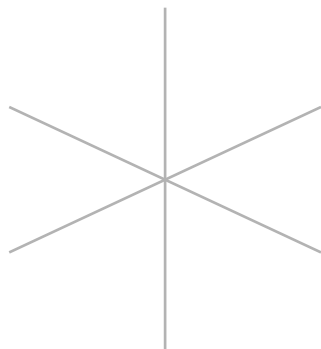
Приготовь цветные карандаши и пуговицы. На серые полосы положи карандаши. На кружки положи пуговицы. Посмотри, что у тебя получилось? У тебя получилась нарядная ёлочка!




Высокие ёлочки раскрась зелёным карандашом,  
а низкие ёлочки — обведи.




Большую снежинку обведи по контуру.  
А все маленькие снежинки обведи в кружочки.



Снежинка похожа на букву Ж. Пожужжи, как жук и шмель: ж-ж-ж-ж!  
А теперь как комар и стрекоза: з-з-з-з!  
Отгадай, куда летят насекомые?




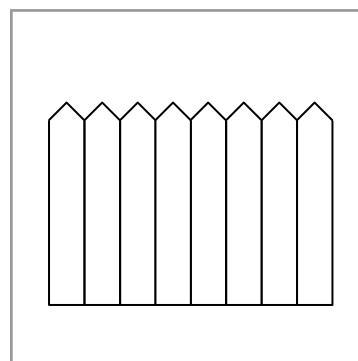
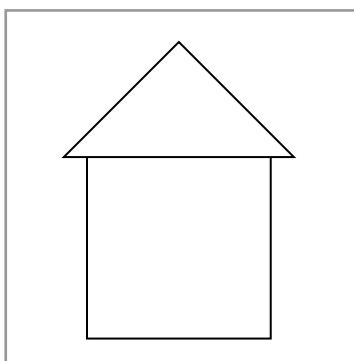
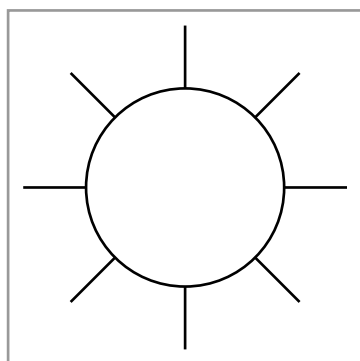


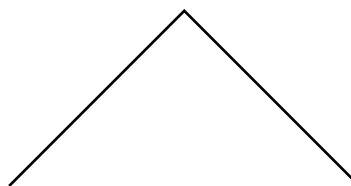

Найди среди картинок лишнюю и зачеркни её. Почему она лишняя?  
Остальные картинки раскрась.





Рассмотри картинки. Всё съедобное обведи кружком.  
Всё несъедобное зачеркни.






Дорисуй эти картинки. Можешь использовать наши подсказки — они в квадратиках.







Нарисуй **НАД** парашютистами голубые облака, **ПОД** парашютистами зелёную травку; **НА** парашютах нарисуй разноцветные полосы.








Раскрась маленькую рыбку синим карандашом, большую рыбку — жёлтым, маленькую медузу — красным, большую медузу — голубым.



На этих картинках чего-то не хватает. Посмотри!  
Дорисуй, чтобы всё было правильно.  
Внизу найди тени от этих предметов и соедини их линией.


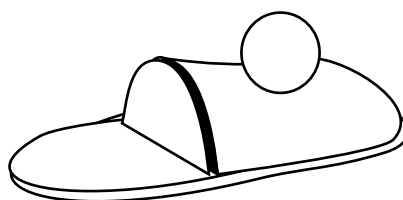
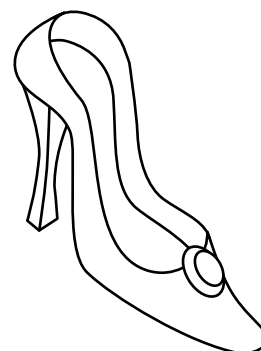
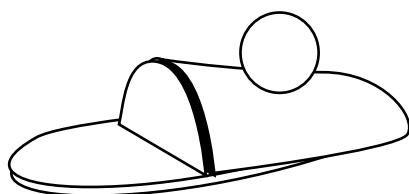
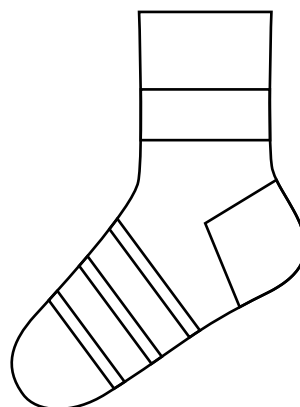
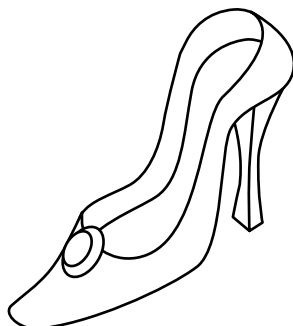



Раскрась рамку картинки с зимним деревом — голубым  
карандашом; с весенним — зелёным; с летним — жёлтым; с осенним  
— красным.







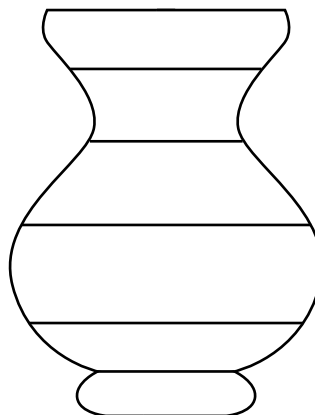
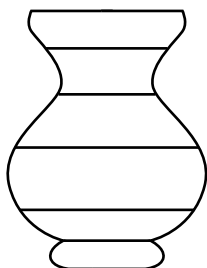
Соедини картинки по парам. Какой предмет остался без пары?  
Нарисуй для него подходящую пару.



Сколько гномиков поднимается вверх по ступенькам?  
А сколько спускается по ступенькам вниз? Кого больше:  
тех, кто спускается, или кто поднимается?

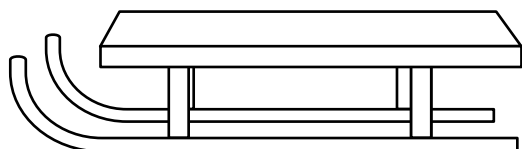


Нарисуй большой цветок в большой вазе,  
а маленький — в маленькой вазочке.




Послушай эти стихи. К какому времени года они подошли бы больше всего? Раскрась картинки.


**Эти сани-самокаты  
Разукрашены богато.  
Разукрашены, раззолочены,  
Сафьяном оторочены!**



**— Ласточка, ласточка,  
Ты где была?  
Ты с чем пришла?  
— За морем бывала,  
Весну добывала!**




**Солнышко-солнышко,  
Прогляни, просветись!  
Красное, покажись!  
Выйди из-за тучи,  
Дам орешков кучу!**








**— Ножки, ножки, где вы были?  
— За грибами в лес ходили.  
— А что делали вы, ручки?  
— Собирали мы грибочки!**




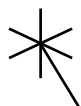
Вспомни сказку «Колобок». Дед и баба скатали шарик из теста, и получился Колобок! Нарисуй ему глазки, носик и ротик.



Нарисуй в квадратах кружочки. Сначала обведи по серой линии, а затем нарисуй самостоятельно.









Нарисуй одуванчику «парашютики», а подсолнуху — семечки.  
Но сначала потренируйся их рисовать в верхнем ряду.




Произнеси, как звенит комарик: «З-з-з-з-з!».

Найди животных, название которых начинается на букву «З».  
Раскрась их. Раскрась и саму букву «З». Эта буква имеет свой секрет.  
В следующем задании ты его узнаешь.

З



Секрет буквы «З» в том, что она похожа на цифру «3».  
Раскрась цифру «3». Найди на картинках по три одинаковых предмета  
и обведи их в рамочку.



Гномик Вася любит разные колпачки. Утром он надевает синий колпачок, днём — красный колпачок, а вечером собирается надеть зелёный. Ночью Вася будет спать в голубом колпачке. Раскрась колпачки по времени суток.

